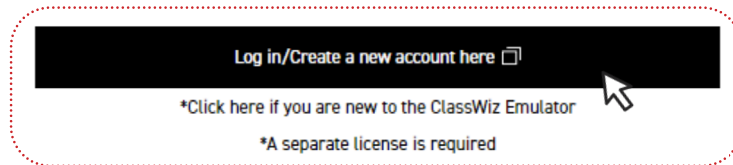
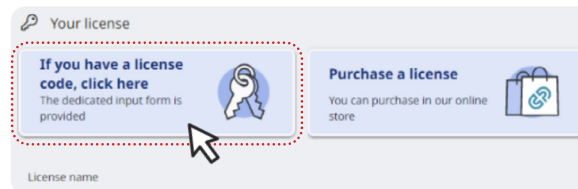


Sigue estos pasos para disfrutar de tu emulador ClassWiz online:

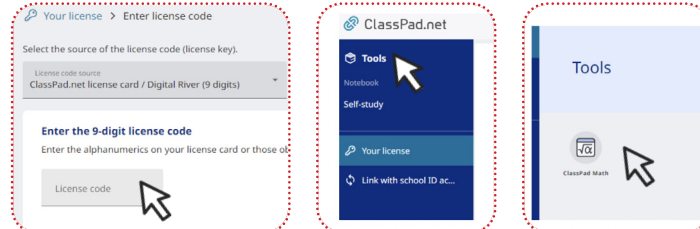
- 1 En www.classpad.net, pulsa en **"Log in/ Create a new account"** y regístrate con tus datos:



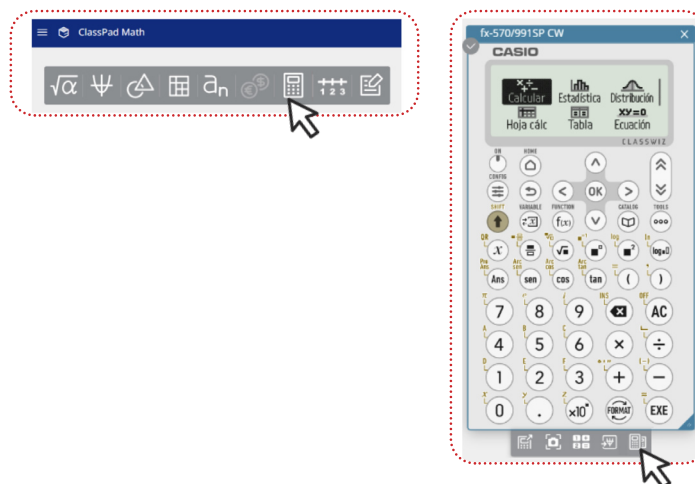
- 2 Una vez registrado, entra con tu usuario/contraseña y pulsa en **"Your license" + "If you have a license code, click here"**:
clik here":



- 3 Introduce tu licencia y actívala pulsando **"Next"**. Pulsa en **"TOOLS"** y en **"ClassPad Math"**:



- 4 **Clica en cualquier punto de la ventana gris** y aparecerá un "menú horizontal" con el icono de la calculadora activado. Pulsa este icono para trabajar con el emulador:



- 5 En la parte de abajo del emulador, en el icono de las "dos calculadoras", selecciona el modelo ClassWiz que desees.

fx-570/991SP CW - fx-82/85SP CW
fx-82/85SP X II - fx-570/991SP X II

CASIO
CLASSWIZ

**Emulador ClassWiz disponible
en los sistemas operativos:**



División Educativa de CASIO España

www.edu-casio.es

info-calculadoras@casio.es

93 485 84 00